




TIN HỌC SGK LỚP 6 – BÀI 3 TRANG 137

Câu hỏi

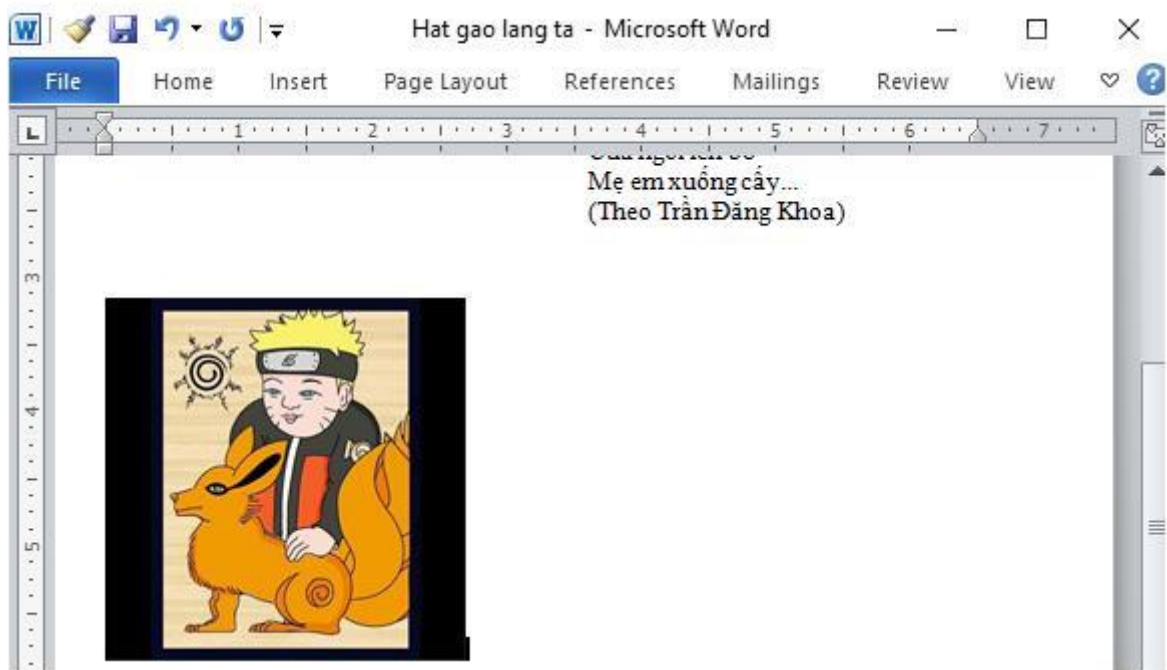
Chọn hình ảnh đã chèn vào văn bản rồi:

- Kéo thả nút hình tròn  xuất hiện ở các góc hình ảnh;
- Kéo thả nút hình vuông  ở điểm giữa các cạnh của hình ảnh;
- Kéo thả nút hình tròn  ở phía trên hình ảnh.

Quan sát sự thay đổi kích thước của hình ảnh và nội dung hình ảnh. Ghi lại nhận xét của em.

Lời giải bài 3 trang 137 Sách giáo khoa Tin học lớp 6

- Hình ảnh ban đầu:

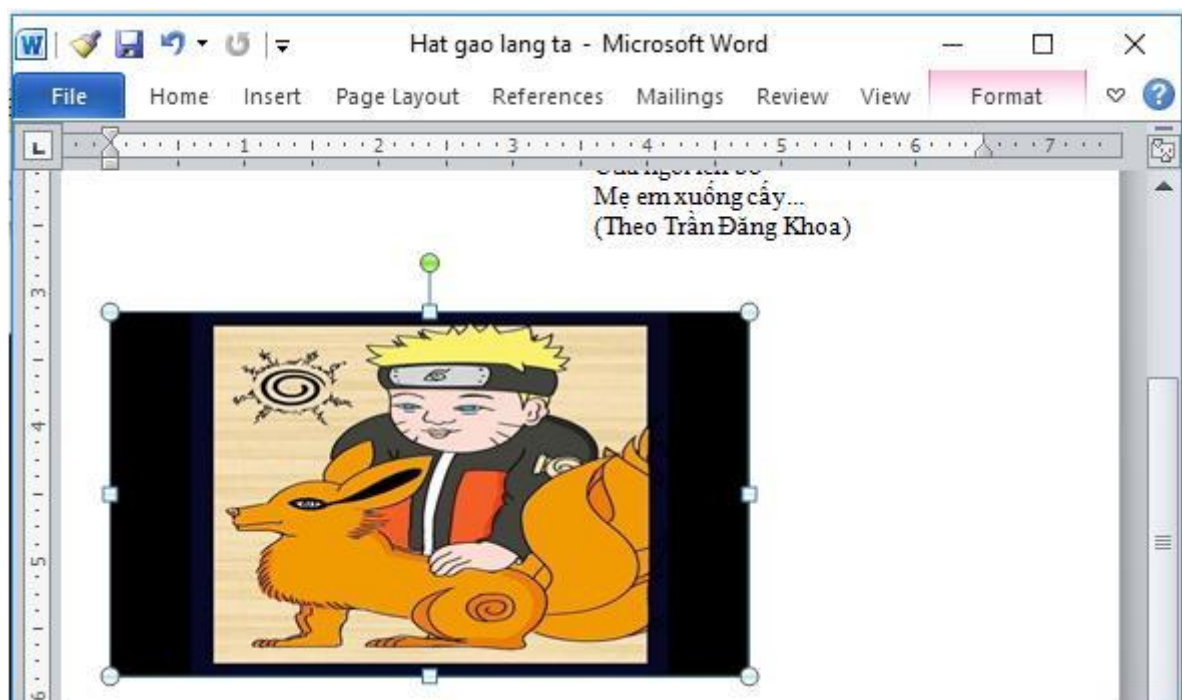


- Sự thay đổi kích thước của hình ảnh và nội dung hình ảnh:

+ Kéo thả nút hình tròn xuất hiện ở các góc hình ảnh: nội dung hình ảnh không bị thay đổi, nhưng kích thước hình ảnh thay đổi.



+ Kéo thả nút hình vuông ở điểm giữa các cạnh của hình ảnh: nội dung hình ảnh và kích thước hình ảnh đều bị thay đổi.



+ Kéo thả nút hình tròn ở phía trên hình ảnh: Cả nội dung hình ảnh và kích thước hình ảnh đều không bị thay đổi nhưng làm hình ảnh lệch đi so với phương ban đầu một góc nhất định.



Để các em học sinh lớp 6 học tốt môn [Tin học 6](#), doctailieu.com đã tổng hợp lời [giải bài tập SGK Tin học lớp 6](#) cho các em để giúp các em hiểu bài và ôn luyện bài được tốt hơn. Chúc các em học tốt môn học giàu tính ứng dụng này.